

افق آتی

صندوق درآمد ثابت نوع دوم



صندوق سرمایه‌گذاری نوع دوم افق آتی

گزارش عملکرد

سال مالی منتهی به ۳۱ شهریور ماه ۱۴۰۲

صندوق سرمایه‌گذاری نوع دوم افق آتی

گزارش عملکرد

سال مالی منتهی به ۳۱ شهریور ماه ۱۴۰۲

شماره صفحه

۲

• صورت خالص دارایی‌ها

۳

• صورت سود و زیان و گردش خالص دارایی‌ها

• یادداشت‌های توضیحی:

۴

الف. اطلاعات کلی صندوق

۵

ب. مبنای تهیه صورت‌های مالی

۵-۷

پ. خلاصه اهم رویه‌های حسابداری

۸-۹

ت. گزارشات مرتبط با عملکرد

صندوق سرمایه گذاری نوع دوم افق آتی

گزارش عملکرد

در تاریخ ۳۱ شهریور ماه ۱۴۰۲

۱۴۰۱/۰۶/۳۱	۱۴۰۲/۰۶/۳۱	
ریال	ریال	دارایی ها:
-	۲۱۱,۶۷۱,۰۱۸,۹۰۰	سرمایه گذاری در سهام و حق تقدم
۴,۰۵۶,۵۸۹,۰۱۹,۶۳۴	۴,۸۹۵,۹۹۴,۳۸۵,۷۱۳	سرمایه گذاری در سپرده و گواهی سپرده بانکی
-	۲,۴۹۶,۴۱۸,۱۳۱,۹۱۹	سرمایه گذاری در سایر اوراق بهادار با درآمد ثابت یا علی الحساب
۴۲,۵۷۳,۸۶۲,۰۸۶	۳۶,۰۶۳,۱۱۳,۹۴۹	حسابهای دریافتی
-	۷۷,۰۱۲,۶۱۳	جاری کارگزاران
۸۱۷,۰۹۴,۸۱۴	۱,۰۷۷,۱۷۷,۹۹۱	سایر دارایی ها
۴,۰۹۹,۹۷۹,۹۷۶,۵۳۴	۷,۶۴۱,۳۰۰,۸۴۱,۰۸۵	جمع دارایی ها
		بدهی ها:
۵,۱۵۵,۶۲۸,۶۵۸	۲۳,۰۹۸,۵۷۹,۸۷۲	پرداختی به ارکان صندوق
۷۵,۶۲۷,۷۳۸,۹۸۸	۱۵۷,۵۹۶,۱۵۱,۶۴۵	سایر حساب های پرداختی و ذخایر
۸۰,۷۸۳,۳۶۷,۶۴۶	۱۸۰,۶۹۴,۷۳۱,۵۱۷	جمع بدهی ها
۴,۰۱۹,۱۹۶,۶۰۸,۸۸۸	۷,۴۶۰,۶۰۶,۱۰۹,۵۶۸	خالص دارایی ها
۱۰,۰۰۰	۱۰,۰۰۰	خالص دارایی های هر واحد سرمایه گذاری

یادداشتهای توضیحی همراه، جزء لاینفک صورتهای مالی می باشد.

صندوق سرمایه گذاری نوع دوم افق آتی

گزارش عملکرد

سال مالی منتهی به ۳۱ شهریور ماه ۱۴۰۲

۱۴۰۱/۰۶/۳۱	۱۴۰۲/۰۶/۳۱	
ریال	ریال	درآمدها:
-	۴۸۵,۴۱۳,۹۸۴,۶۸۷	سود(زیان) فروش اوراق بهادار
-	۲۲۲,۹۹۰,۹۶۴,۸۰۷	سود(زیان) تحقق نیافته نگهداری اوراق بهادار
۱۶۵,۶۲۱,۵۱۳,۸۵۶	۷۲۹,۲۱۷,۳۸۸,۱۵۹	سود اوراق بهادار با درآمد ثابت یا علی الحساب
-	۴۳۰,۶۹۰,۶۷۵	سایر درآمدها
۱۶۵,۶۲۱,۵۱۳,۸۵۶	۱,۴۳۸,۰۵۳,۰۲۸,۳۲۸	جمع درآمدها
		هزینه ها:
(۵,۱۵۵,۶۲۸,۶۵۸)	(۴۵,۵۰۰,۳۸۹,۱۱۵)	هزینه کارمزد ارکان
(۸۶۷,۴۸۳,۸۲۲)	(۵,۰۵۲,۴۹۱,۴۲۶)	سایر هزینه ها
۱۵۹,۵۹۸,۴۰۱,۳۷۶	۱,۳۸۷,۵۰۰,۱۴۷,۷۸۷	سود (زیان) قبل از هزینه های مالی
-	(۴,۹۸۸,۲۲۰,۶۶۵)	هزینه های مالی
۱۵۹,۵۹۸,۴۰۱,۳۷۶	۱,۳۸۲,۵۱۱,۹۲۷,۱۲۲	سود(زیان) خالص
۵.۵۸٪	۲۳.۰۷٪	بازده میانگین سرمایه گذاری ۱
۳.۹۷٪	۱۸.۵۷٪	بازده سرمایه گذاری پایان سال ۲

صورت گردش خالص دلاری ها

سال مالی منتهی به ۱۴۰۱/۰۶/۳۱		سال مالی منتهی به ۱۴۰۲/۰۶/۳۱		یادداشت
ریال	تعداد واحد سرمایه گذاری	ریال	تعداد واحد سرمایه گذاری	
-	-	۴,۰۱۹,۱۹۶,۶۰۸,۸۸۸	۴۰۱,۹۱۶,۰۷۸	خالص دلاری ها (واحد سرمایه گذاری) اول سال
۷,۷۴۶,۲۶۰,۷۸۰,۰۰۰	۷۷۴,۶۲۶,۰۷۸	۱۴,۹۳۶,۸۰۰,۰۰۰,۰۰۰	۱,۴۹۳,۶۸۰,۰۰۰	واحدهای سرمایه گذاری صادر شده طی سال
(۳,۷۲۷,۱۰۰,۰۰۰,۰۰۰)	(۳۷۲,۷۱۰,۰۰۰)	(۱۱,۴۹۵,۰۰۰,۰۰۰,۰۰۰)	(۱,۱۴۹,۵۰۰,۰۰۰)	واحدهای سرمایه گذاری ابطال شده طی سال
۱۵۹,۵۹۸,۴۰۱,۳۷۶	-	۱,۳۸۲,۵۱۱,۹۲۷,۱۲۲	-	سود خالص
(۱۸۰,۸۶۳,۰۵۲,۴۸۸)	-	(۱,۴۳۳,۰۲۴,۱۷۶,۴۴۲)	-	تقسیم سود ۲۳
۲۱,۳۰۰,۴۸۰,۰۰۰	-	۵۰,۱۲۱,۷۵۰,۰۰۰	-	تعدیلات ۲۴
۴,۰۱۹,۱۹۶,۶۰۸,۸۸۸	۴۰۱,۹۱۶,۰۷۸	۷,۴۶۰,۶۰۶,۱۰۹,۵۶۸	۷۴۶,۰۹۶,۰۷۸	خالص دلاری ها (واحد های سرمایه گذاری) در پایان سال

صندوق سرمایه‌گذاری نوع دوم افق آتی

گزارش عملکرد

سال مالی منتهی به ۳۱ شهریور ماه ۱۴۰۲

۱-۱- تاریخچه فعالیت

صندوق سرمایه‌گذاری نوع دوم افق آتی با شناسه ملی ۱۴۰۱۱۱۶۷۰۶۳ که صندوق سرمایه‌گذاری قابل معامله محسوب می‌شود، در تاریخ ۱۴۰۱/۰۳/۰۱ تحت شماره ۵۳۶۳۷ نزد مرجع ثبت شرکت‌ها و موسسات غیرتجاری استان تهران و شماره ۱۱۹۷۶ نزد سازمان بورس و اوراق بهادار به ثبت رسیده است. هدف از تشکیل این صندوق، جمع‌آوری سرمایه از سرمایه‌گذاران و تشکیل سبدی از دارایی‌های مالی و مدیریت این سبد است. با توجه به پذیرش ریسک مورد قبول، تلاش می‌شود بیشترین بازدهی ممکن نصیب سرمایه‌گذاران گردد. برای نیل به این هدف، صندوق در سهام، حق تقدم خرید سهام پذیرفته شده در بورس یا بازار اول فرابورس، اوراق بهادار با درآمد ثابت و سپرده‌های بانکی سرمایه‌گذاری می‌نماید. مدت فعالیت صندوق از تاریخ ثبت به مدت نامحدود است. مرکز اصلی صندوق در تهران، تهران، میدان آرژانتین، ابتدای خیابان احمد قصیر، خیابان شفق (هفدهم) پلاک ۱۶ واقع شده و صندوق دارای شعبه نمی‌باشد.

۱-۲- اطلاع‌رسانی

کلیه اطلاعات مرتبط با فعالیت صندوق سرمایه‌گذاری نوع دوم افق آتی مطابق با ماده ۵۶ اساسنامه در تارنمای صندوق سرمایه‌گذاری به آدرس ofoghati.ir درج گردیده است.

۲- ارکان صندوق سرمایه‌گذاری

صندوق سرمایه‌گذاری نوع دوم افق آتی از این به بعد صندوق نامیده می‌شود و از ارکان زیر تشکیل شده است:

۲-۱- مجمع صندوق، از اجتماع دارندگان واحدهای سرمایه‌گذاری ممتاز تشکیل می‌شود. فقط دارندگان واحدهای سرمایه‌گذاری ممتاز با شرایط مذکور در ماده ۳۰ اساسنامه، در مجمع صندوق از حق رای برخوردارند. در تاریخ ترازنامه دارندگان واحدهای سرمایه‌گذاری ممتازی که دارای حق رای بوده‌اند شامل اشخاص زیر است:

ردیف	نام دارندگان واحد های ممتاز	تعداد واحد های ممتاز تحت تملک	درصد واحد های تحت تملک
۱	شرکت سبگردان آرمان آتی	۲,۰۰۰,۰۰۰	۴۰
۲	شرکت گروه خدمات بازار سرمایه آرمان آتی	۳,۰۰۰,۰۰۰	۶۰
	جمع	۵,۰۰۰,۰۰۰	۱۰۰

۲-۲- مدیر صندوق: شرکت سبگردان آرمان آتی که در تاریخ ۱۴۰۱/۰۲/۱۰ به شماره ثبت ۵۹۵۱۱۷ نزد مرجع ثبت شرکت‌های تهران به ثبت رسیده است. نشانی مدیر عبارت است از: تهران، خیابان سهروردی شمالی، خیابان سهند، خیابان شهید متحیر، پلاک ۸

۲-۳- متولی صندوق: شرکت مشاور سرمایه‌گذاری سهم آشنا که در تاریخ ۱۳۹۶/۱۲/۲۸ به شماره ثبت ۵۲۴۷۰۶ و شناسه ملی ۱۴۰۰۷۵۰۳۵۲۱ نزد مرجع ثبت شرکت‌های تهران به ثبت رسیده است. نشانی متولی عبارت است از: سعادت آباد، بالاتر از میدان کاج، خیابان شهید یعقوبی (هشتم)، پلاک ۲۷، طبقه سوم، واحد ۷

۲-۴- بازارگردان: صندوق اختصاصی بازارگردانی آرمان اندیش است که در تاریخ ۱۳۹۱/۰۶/۲۱ با شماره ثبت ۳۰۰۵۲ و شناسه ملی ۱۰۳۲۰۸۱۶۸۹۲ نزد مرجع ثبت شرکت‌های شهرستان تهران به ثبت رسیده است. نشانی بازارگردان عبارت است از تهران، خیابان سهروردی شمالی، خیابان سهند، خیابان شهید متحیر، پلاک ۸

صندوق سرمایه‌گذاری نوع دوم افق آتی

گزارش عملکرد

سال مالی منتهی به ۳۱ شهریور ماه ۱۴۰۲

۲-۵ حسابرس صندوق: موسسه حسابرسی رازدار که در بهمن ماه ۱۳۴۹ به شماره ثبت ۱۱۷۷ و شناسه ملی ۱۰۱۰۰۱۲۹۰۸۶ نزد مرجع ثبت شرکت های تهران به ثبت رسیده است. نشانی حسابرس عبارت است از: آرژانتین خیابان بخارست، خیابان ۱۹ پلاک ۱۸ واحد ۱۴

۳- مبنای تهیه صورتهای مالی:

صورتهای مالی صندوق اساساً بر مبنای ارزش های جاری در تاریخ صورت خالص دارایی تهیه شده است.

۴- خلاصه اهم رویه های حسابداری:

۴-۱- سرمایه گذاری ها

سرمایه گذاری در اوراق بهادار شامل سهام و سایر انواع اوراق بهادار در هنگام تحصیل به بهای تمام شده ثبت و در اندازه گیری های بعدی به خالص ارزش فروش طبق دستورالعمل "نحوه تعیین قیمت خرید و فروش اوراق بهادار در صندوق های سرمایه گذاری" مصوب ۱۳۸۶/۱۱/۳۰ هیات مدیره سازمان بورس اوراق بهادار اندازه گیری می شود.

۴-۱-۱- سرمایه گذاری در سهام شرکت های بورسی یا فرابورسی:

سرمایه گذاری در سهام شرکت های بورسی یا فرابورسی به خالص ارزش فروش منعکس می شود. خالص ارزش فروش سهام عبارت است از ارزش بازار سهم در پایان روز یا قیمت تعدیل شده سهم، منهای کارمزد معاملات و مالیات فروش سهام. باتوجه به دستورالعمل "نحوه تعیین قیمت خرید و فروش اوراق بهادار در صندوق های سرمایه گذاری، مدیر صندوق می تواند در صورت وجود شواهد و ارائه مستندات کافی ارزش سهم در پایان روز را به میزان حداکثر ۲۰ درصد افزایش یا کاهش دهد و قیمت تعدیل شده را مبنای محاسبه خالص ارزش فروش قرار دهد.

۴-۱-۲- سرمایه گذاری در اوراق مشارکت پذیرفته شده در بورس یا فرابورس:

این صورتهای مالی در چارچوب استانداردهای حسابداری و با توجه به قوانین و مقررات سازمان بورس و اوراق بهادار در رابطه با صندوق های سرمایه گذاری تهیه گردیده است. مدیریت صندوق سرمایه گذاری نوع دوم افق آتی بر این باور است که این گزارش مالی برای ارایه تصویری روشن و منصفانه از وضعیت و عملکرد مالی صندوق، در برگیرنده همه اطلاعات مربوط به صندوق، هماهنگ با واقعیت های موجود و اثرات آنها در آینده که به صورت معقول در موقعیت کنونی می توان پیش بینی نمود، می باشد و به نحو درست و به گونه کافی در این صورتهای مالی افشاء گردیده اند.

۴-۲- درآمد حاصل از سرمایه گذاری ها:

۴-۲-۱- سود سهام:

درآمد حاصل از سود سهام شرکت ها در زمان تصویب سود توسط مجمع عمومی صاحبان سهام شرکت های سرمایه پذیر شناسایی می شود. همچنین سود سهام متعلق به صندوق سرمایه گذاری به ارزش فعلی محاسبه و در حساب ها منعکس می گردد. برای محاسبه ارزش فعلی سود سهام تحقق یافته و دریافت نشده، مبلغ سود دریافتی با توجه به برنامه زمانبندی پرداخت سود توسط شرکت سرمایه پذیر و حداکثر ظرف ۴ ماه، با استفاده از نرخ سود علی الحساب سالانه آخرین اوراق مشارکت دولتی به علاوه ۵ درصد تنزیل می شود. تفاوت بین ارزش تنزیل شده و ارزش اسمی با گذشت زمان به حساب سایر درآمدها منظور می شود.

۴-۲-۲- سود سپرده بانکی و اوراق بهادار با درآمد ثابت یا علی الحساب:

سود تضمین شده اوراق بهادار با درآمد ثابت یا علی الحساب، سپرده و گواهی های سپرده بانکی بر اساس مدت زمان و با توجه به مانده اصل سرمایه گذاری شناسایی می شود. همچنین سود سپرده بانکی به طور روزانه با توجه به کمترین مانده وجوه در حساب

صندوق سرمایه‌گذاری نوع دوم افق آتی

گزارش عملکرد

سال مالی منتهی به ۳۱ شهریور ماه ۱۴۰۲

سپرده و نرخ سود علی‌الحساب محاسبه می‌گردد. مبلغ محاسبه شده سود اوراق بهادار با درآمد ثابت یا علی‌الحساب، سپرده و گواهی‌های سپرده بانکی با استفاده از نرخ سود همان اوراق و با در نظر گرفتن مدت باقی مانده تا دریافت سود با همان نرخ قبلی تنزیل شده و در حساب‌های صندوق سرمایه‌گذاری منعکس می‌شود.

۳-۴ محاسبه کارمزد ارکان و تصفیه:

کارمزد ارکان و تصفیه صندوق سرمایه‌گذاری به صورت روزانه به شرح زیر محاسبه و در حساب‌ها ثبت می‌شود:

عنوان هزینه	شرح نحوه محاسبه هزینه
هزینه تاسیس شامل تبلیغ پذیره نویسی	معادل ۰/۵ درصد (پنج در هزار) از وجوه جذب شده در پذیره نویسی اولیه حداکثر تا سقف ۱۰۰۰ میلیون ریال با ارائه مدارک مثبت، تایید متولی و تصویب مجمع صندوق.
هزینه برگزاری مجامع صندوق	حداکثر تا مبلغ ۱۵۰ میلیون ریال برای برگزاری مجامع در طول یک سال مالی با ارائه مدارک مثبت با تصویب مجمع صندوق.
کارمزد مدیر	سالانه یک درصد (۰.۰۱) از متوسط روزانه ارزش روزانه سهام و حق تقدم سهام تحت تملک صندوق بعلاوه ۰.۳ درصد از ارزش روزانه اوراق بهادار با درآمد ثابت تحت تملک صندوق و سالانه ۲ درصد از سود حاصل از گواهی سپرده تا میزان نصاب مجاز سرمایه‌گذاری در آنها بعلاوه ۵ درصد از درآمد حاصل از تعهد پذیره نویسی یا تعهد خرید اوراق بهادار.*
کارمزد متولی	سالانه ۰.۵ درصد از متوسط روزانه ارزش خالص دارایی‌های صندوق که سالانه حداقل ۱۰۰۰ و حداکثر ۱۲۰۰ میلیون ریال خواهد بود.*
کارمزد بازارگردان	سالانه ۰.۴ درصد متوسط روزانه ارزش خالص دارایی‌های صندوق.*
حق الزحمه حسابرس	سالانه مبلغ ثابت ۵۰۰ میلیون ریال به ازای هر سال مالی
کارمزد تصفیه مدیر صندوق	معادل ۰.۱ درصد ارزش خالص دارایی‌های صندوق در آغاز دوره اول تصفیه می‌باشد که تا سقف ۱.۰۰۰.۰۰۰.۰۰۰ ریال شناسایی صورت می‌گردد و بعد متوقف می‌شود.*
هزینه‌های دسترسی به نرم‌افزار، تارنما و خدمات پشتیبانی آن‌ها	هزینه‌ی دسترسی به نرم‌افزار صندوق، نصب و راه اندازی تارنمای آن و هزینه‌های پشتیبانی آنها سالانه تا سقف ۲.۵۰۰ میلیون ریال با ارائه مدارک مثبت و با تصویب مجمع صندوق.

* کارمزد مدیر، متولی و بازارگردان روزانه براساس ارزش اوراق بهادار یا ارزش خالص دارایی‌های روز کاری قبل بر اساس قیمت‌های پایانی و سود علی‌الحساب دریافتی سپرده‌های بانکی در روز قبل محاسبه می‌شود. اشخاص یاد شده کارمزدی بابت روز اول فعالیت صندوق دریافت نمی‌کنند.

** به منظور توزیع کارمزد تصفیه بین تمام سرمایه‌گذاران در طول عمر صندوق روزانه برابر $\frac{0 / 001}{n \times 365}$ ضرب در خالص ارزش دارایی‌های صندوق در پایان روز قبل حداکثر تا سقف ۵۰۰ میلیون ریال برای صندوق‌های با ارزش خالص دارایی کمتر یا مساوی ۵۰۰۰ میلیارد ریال و برای صندوق‌های سرمایه‌گذاری با بیش از مبلغ فوق حداکثر تا سقف ۱۰۰۰ میلیون ریال در حساب‌ها، ذخیره می‌شود. N، برابر است با ۳ یا طول عمر صندوق به سال هر کدام کمتر باشد. هر زمان ذخیره صندوق به ۱ در هزار ارزش خالص دارایی‌های صندوق با نرخ‌های روز قبل یا سقف تعیین شده رسید، محاسبه ذخیره تصفیه و ثبت آن در حساب‌های صندوق متوقف

صندوق سرمایه‌گذاری نوع دوم افق آتی
گزارش عملکرد
سال مالی منتهی به ۳۱ شهریور ماه ۱۴۰۲

می‌شود. هر گاه در روزهای بعد از توقف محاسبه یاد شده در اثر افزایش قیمت دارایی‌ها ذخیره ثبت شده کفایت نکند، امر ذخیره‌سازی به شرح یاد شده ادامه می‌یابد.

۴-۴- بدهی به ارکان صندوق:

با توجه به تبصره ۳ ماده ۵۵ اساسنامه، کارمزد مدیر و متولی صندوق هر سه ماه یک بار تا سقف ۹۰٪ قابل پرداخت است و باقیمانده کارمزد ارکان به عنوان تعهد صندوق به ارکان در حساب‌ها منعکس شده و می‌بایست در پایان هر سال پرداخت شود.

۴-۵- مخارج تامین مالی:

سود و کارمزد تسهیلات دریافتی از بانک‌ها، موسسات مالی و اعتباری و خرید اقساطی سهام مخارج تامین مالی را در بر می‌گیرد و در دوره وقوع به عنوان هزینه شناسایی می‌شود.

۴-۶- تعدیلات ناشی از تفاوت قیمت صدور و ابطال:

این تعدیلات به دلیل تفاوت در نحوه محاسبه قیمت صدور و ابطال واحدهای سرمایه‌گذاری ایجاد می‌شود. برای محاسبه قیمت صدور واحدهای سرمایه‌گذاری کارمزد پرداختی بابت تحصیل دارایی مالی به ارزش خرید دارایی‌های مالی اضافه می‌شود. همچنین برای محاسبه قیمت ابطال واحدهای سرمایه‌گذاری کارمزد معاملات و مالیات از قیمت فروش دارایی‌های مالی صندوق سرمایه‌گذاری کسر می‌شود. نظر به اینکه بر طبق تبصره ۲ ماده ۱۳ اساسنامه صندوق ارزش روز دارائی‌های صندوق برابر با قیمت ابطال واحدهای سرمایه‌گذاری است، به دلیل آنکه دارایی‌های صندوق در صورت خالص دارایی‌ها به ارزش روز اندازه‌گیری و ارائه می‌شود؛ لذا تفاوت قیمت صدور و ابطال واحدهای سرمایه‌گذاری تحت عنوان تعدیلات ناشی از قیمت صدور و ابطال منعکس می‌شود.

صندوق سرمایه‌گذاری نوع دوم افق آتی

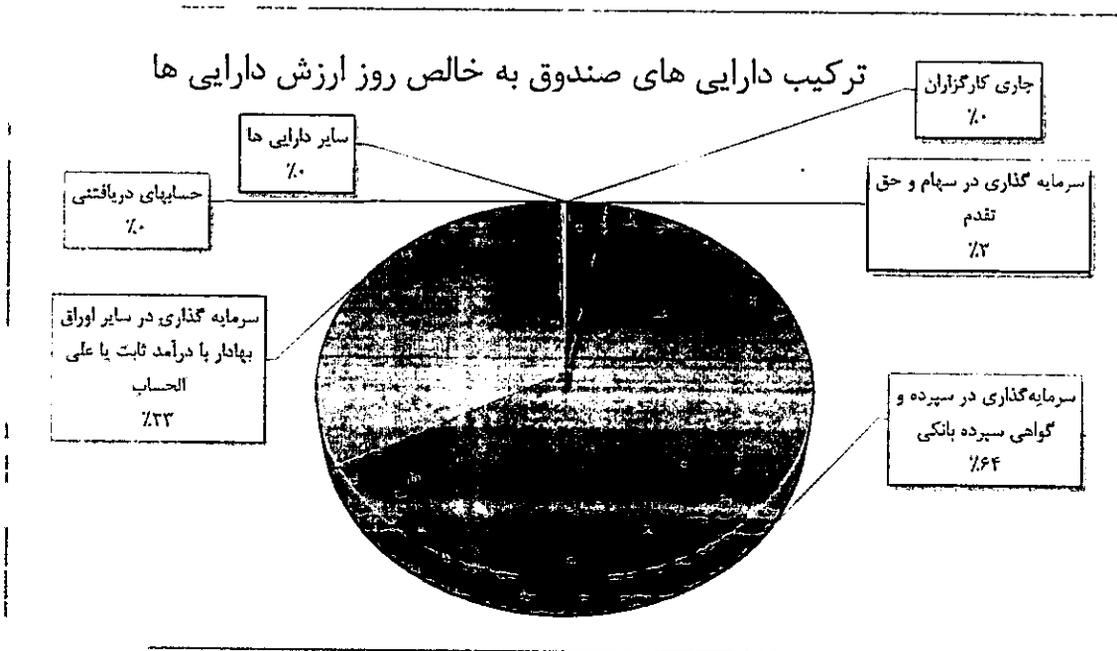
گزارش عملکرد

سال مالی منتهی به ۳۱ شهریور ماه ۱۴۰۲

۵- ترکیب دارایی‌های:

ترکیب دارایی‌های صندوق به خالص ارزش روز دارایی‌های صندوق در تاریخ ۱۴۰۲/۰۶/۳۱ به شرح نمودار زیر

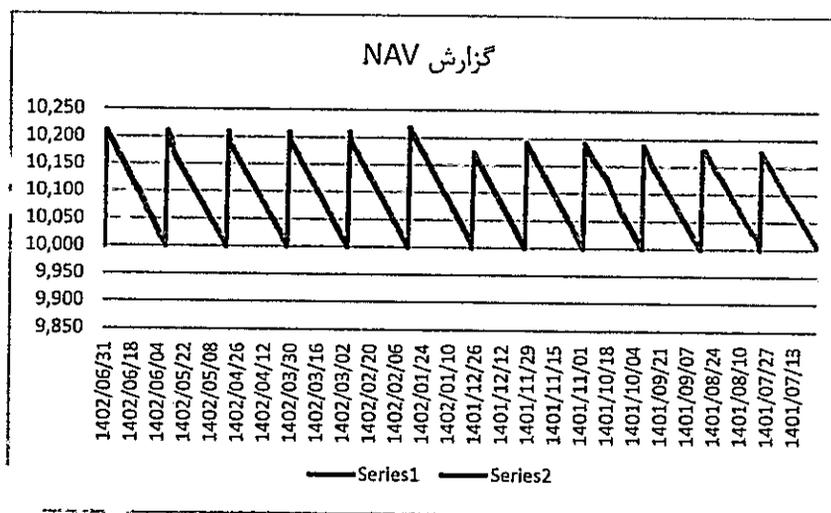
می‌باشد:



۶- گزارش NAV صندوق

گزارش آماری قیمت ابطال واحدهای سرمایه‌گذاری صندوق طی سال مالی منتهی به ۱۴۰۲/۰۶/۳۱ به شرح نمودار

زیر می‌باشد:



صندوق سرمایه‌گذاری نوع دوم افق آتی
گزارش عملکرد
سال مالی منتهی به ۳۱ شهریور ماه ۱۴۰۲

۷- جدول فعالیت صندوق:

فعالیت های صندوق در ۱۴۰۱/۰۷/۰۱ تا ۱۴۰۲/۰۶/۳۱	
۱۰,۰۰۶	NAV ابطال در تاریخ ۱۴۰۱/۰۷/۰۱
۱۰,۰۰۰	NAV ابطال در تاریخ ۱۴۰۲/۰۶/۳۱
۷,۴۶۰,۶۰۶,۱۰۹,۵۶۸	کل ارزش خالص دارایی‌ها در تاریخ ۱۴۰۲/۰۶/۳۱
۷۴۶,۰۹۶,۰۷۸	تعداد کل واحدهای سرمایه‌گذاری نزد سرمایه‌گذاران در تاریخ ۱۴۰۲/۰۶/۳۱
۱,۴۹۳,۶۸۰,۰۰۰	تعداد کل واحدهای صادر شده طی دوره
(۱,۱۴۹,۵۰۰,۰۰۰)	تعداد کل واحدهای باطل شده طی دوره
۲۳.۰۷٪	بازده میانگین سرمایه‌گذاری
۱۸.۵۷٪	بازده سرمایه‌گذاری پایان دوره

ارکان صندوق

شخص حقوقی

نام نماینده مدیر


امضا

مدیر صندوق

شرکت سپدگردان آرمان آتی

آقای مهدی اسلامی بیدگلی

۵۰



آرمان آتی
 شرکت سپدگردان
 شماره ثبت: ۵۹۵۱۱۷

